

**Руководство пользователя по
загрузке электронной подписи**
Сервис E-Invoicing Личный кабинет клиента

Оглавление

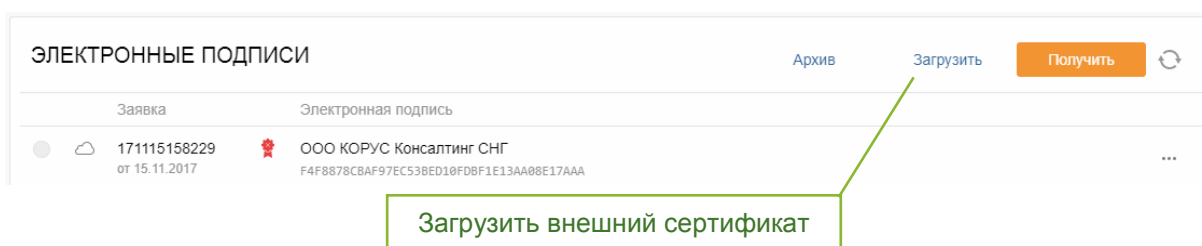
ЗАГРУЗКА СЕРТИФИКАТА ЭП	2
ВЫБОР АКТИВНОГО СЕРТИФИКАТА	3
ПРИЛОЖЕНИЕ 1. Блокирование действий по загрузке сертификата ЭП	4

ЗАГРУЗКА СЕРТИФИКАТА ЭП

Действия по выпуску или загрузке сертификата ЭП могут быть заблокированы для пользователя по ряду причин. Подробное описание в [ПРИЛОЖЕНИИ 1. Блокирование действий по загрузке сертификата ЭП.](#)

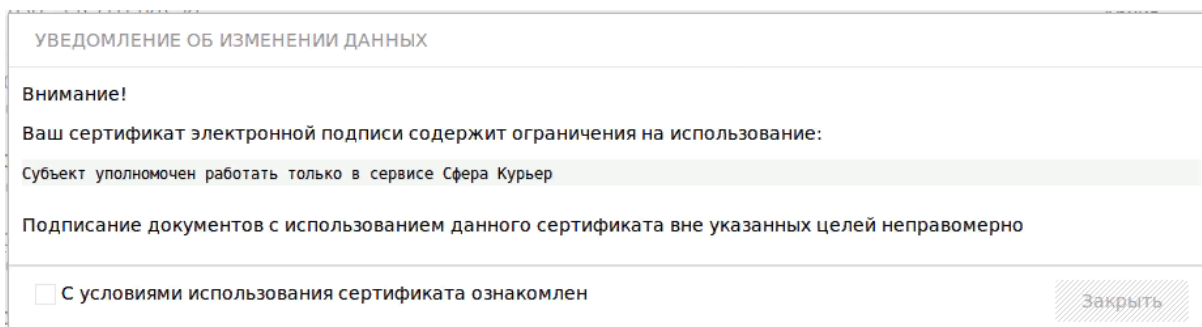
Примечание: Для пользователя с внешним сертификатом ЭП доступна работа только в сервисе **E-INVOICING ДОКУМЕНТООБОРОТ** с тарифом **Основной** или **Дополнительный**.

Для загрузки внешнего сертификата ЭП на странице **Электронные подписи** нажмите кнопку **Загрузить** на **Панели управления**.



1. Следуя подсказкам, проверьте и внесите (при необходимости) недостающие данные в блоках:
 - а) Нажмите кнопку **Редактировать** в блоке данных.
 - а) Заполните необходимые поля и нажмите кнопку **Сохранить**.
2. Нажмите кнопку **Подтвердить и продолжить**.
3. Нажмите кнопку **Выберите файл электронной подписи**.
4. Выберите требуемый файл и нажмите кнопку **Открыть**.

Если загружаемый сертификат содержит ограничения, откроется окно с предупреждением. Ознакомьтесь с условиями, проставьте отметку «С условиями использования сертификата ознакомлен» и нажмите кнопку **Заккрыть**.








Примечание: После успешной загрузки файл сертификата ЭП отображается в списке сертификатов в статусе «**Действительный**», становится активным и передается с признаком «**активный**» в сервис **E-Invoicing** (эл. документооборот).

ВЫБОР АКТИВНОГО СЕРТИФИКАТА

Для выбора активного сертификата ЭП выполните следующие шаги:

1. Откройте страницу **Электронные подписи**.
2. Установите отметку **Активный** в строке выбранного сертификата.

ЭЛЕКТРОННЫЕ ПОДПИСИ		Архив	Загрузить	
Активный	Заявка	Электронная подпись		
<input checked="" type="radio"/>	 171116158280 от 16.11.2017	 ООО КОРУС Консалтинг СНГ 13DFB8F1EBFC979888C8D5C4A7A86D6E718E1F08	...	
<input type="radio"/>	 171115158229 от 15.11.2017	 ООО КОРУС Консалтинг СНГ F4F8878CBAF97EC53BED10FDBF1E13AA08E17AAA	...	

ПРИЛОЖЕНИЕ 1. Блокирование действий по загрузке сертификата ЭП

Блокирование действий пользователя по загрузке сертификата осуществляется в следующих случаях:

- Сертификат ЭП, загружаемый пользователю подсистемы «Сбербанк», не принадлежит физическому лицу (выбранному пользователю). Пользователю выводится сообщение об ошибке.
- Загружаемый сертификат недействующий;
- Загружаемый сертификат неквалифицированный;
- ФИО владельца сертификата не совпадает с ФИО пользователя, которому сертификат загружается;
- Размер файла превышает 100 КБ.

Пользователь информируется об ошибке:

Загрузка электронной подписи x

ЛЕСНИКОВ ВАЛЕРИЙ АЛЕКСАНДРОВИЧ

Форматы pem, cer, cert, crt.

Выберите файл электронной подписи перетащите файлы сюда

Загрузка невозможна.

У сертификата истек срок действия (действителен до 27.05.2015)
Сертификат не является квалифицированным
ФИО Петров Петр Петрович, указанные в сертификате, не совпадают с ФИО Лесников Валерий Александрович при регистрации

Заккрыть