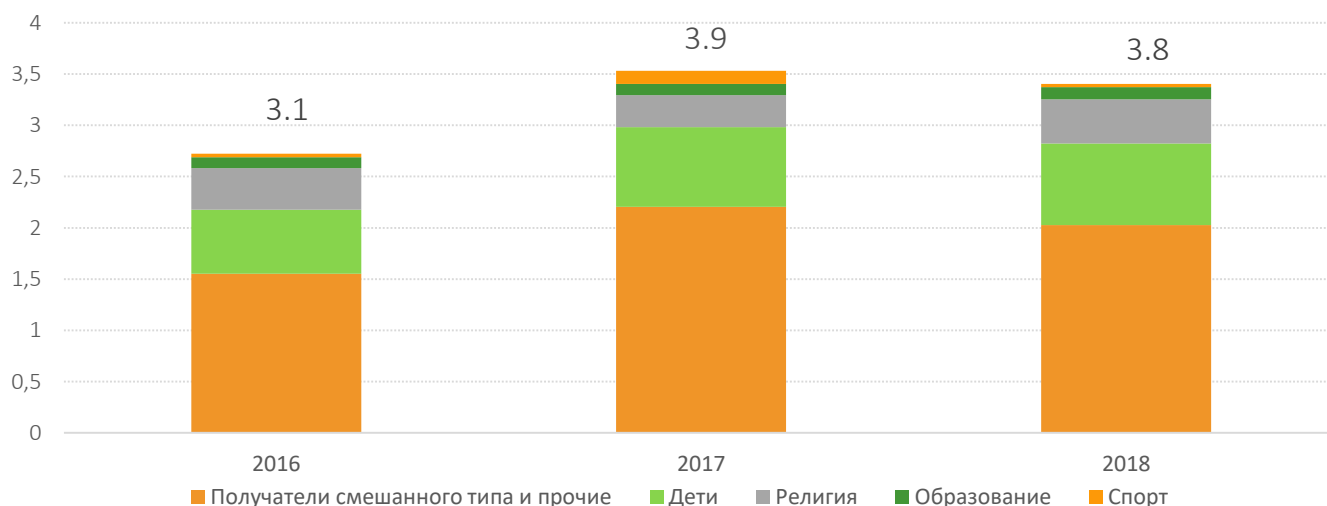


# Благотворительность в России: пожертвования по системам Сбербанка

- Объем благотворительных перечислений по системам Сбербанка в 2017-2018 гг. составлял порядка 4 млрд руб. ежегодно.
- Две ключевые статьи пожертвований – дети и религия. В совокупности на них приходится 89% средств.
- Средняя величина благотворительного взноса – 1412 руб.
- В среднем в месяц пожертвования через системы Сбербанка перечисляют 106,5 тыс. клиентов. По нашим оценкам, такие траты совершают 0,3% россиян.
- По запущенной в 2018 году Сбербанком программе адресных пожертвований на платформе «Сбербанк Вместе» было совершено почти 30 тыс. пожертвований.

Объем пожертвований и благотворительных платежей, совершенных по каналам Сбербанка, в 2018 году составил 3,8 млрд руб., что на 3% ниже показателя 2017 году. Такая динамика связана с падением перечислений организациям, занимающимся разными видами благотворительности. Кроме того, несколько сократились взносы в пользу спорта, но это возвращение к нормальным значениям после нехарактерного всплеска в 2017 году. Пожертвования по двум крупнейшим статьям – для детей и религиозным организациям – растут соответственно на 13% и 8% ежегодно.

**График 1. Объем пожертвований, перечисленных по системам Сбербанка, млрд руб.**



Источник: Сбербанк

Ежемесячно пожертвования через системы Сбербанка совершают примерно 106,5 тыс. россиян, а средний объем одного платежа, по нашим данным, равен 1412 руб.

График 2. Размер пожертвования в среднем по банку, руб.

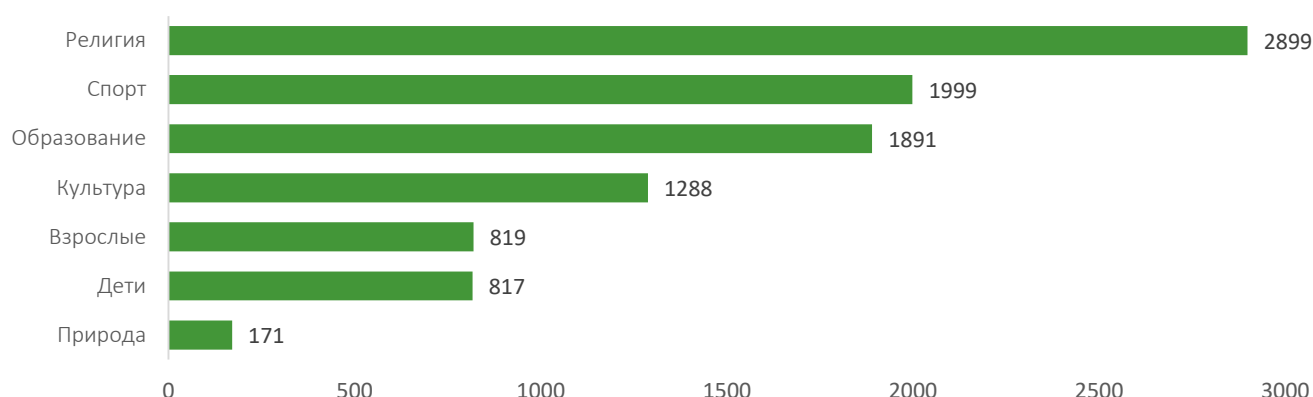
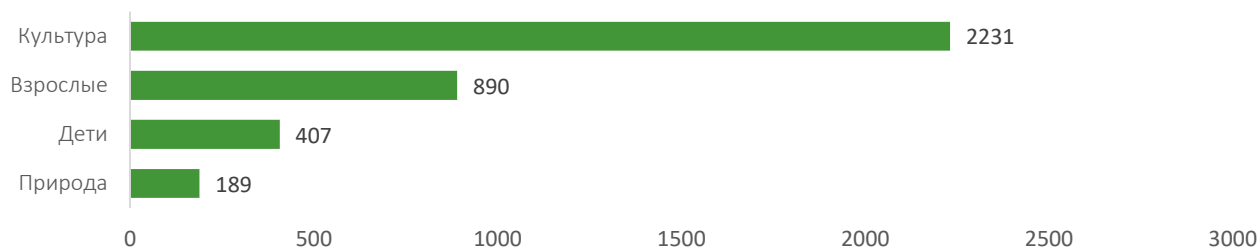


График 3. Средний размер пожертвования по программе адресных пожертвований на платформе «Сбербанк Вместе», руб.

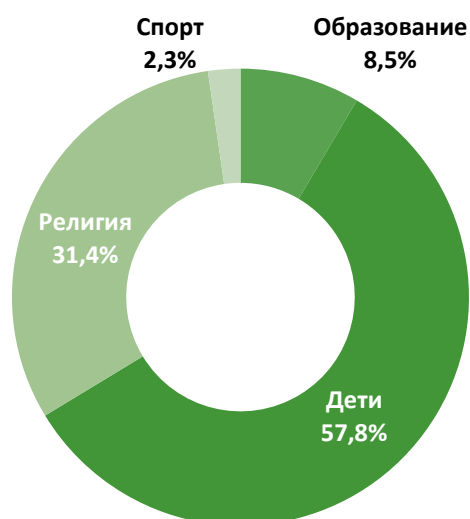


Источник: Сбербанк

В категории «Религия» типичная транзакция в 2018 г. составила 2899 руб. Среднее благотворительное перечисление детям – 817 руб. Однако именно это направление стало наиболее крупным по совокупным сборам. По системам Сбербанка таким организациям в прошлом году перевели 795 млн руб. Отметим, что эта цифра наверняка кратно меньше совокупной суммы по всей экономике в силу специфики выборки.

График 3. Структура пожертвований

## Общая структура пожертвований



## Структура пожертвований по программе адресных пожертвований на платформе «Сбербанк Вместе»



Источник: Сбербанк

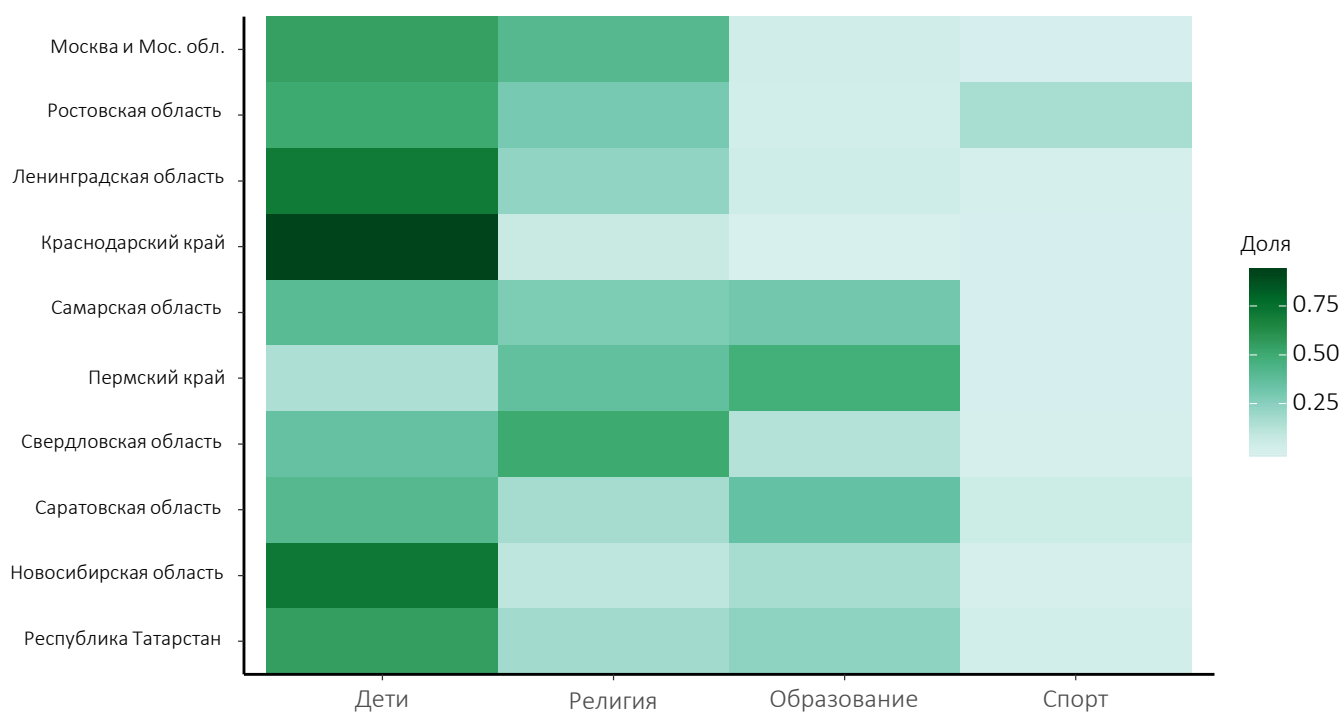
В целом на пожертвования детям приходится более половины всего объема благотворительности (57,8%)<sup>1</sup>. Второе место занимает религия. Три четверти пожертвований направлены детям и в рамках программы адресных пожертвований на платформе «Сбербанк Вместе», которую банк запустил в 2018 году. В рамках неё уже совершенно почти 30 тыс. пожертвований.

В целом по банку среди лидеров по объему полученных благотворительных платежей – фонд «Подари жизнь» (направление «Дети»), Московская Марьиноорошинская Еврейская Община («Религия») и благотворительный фонд «Память поколений» (помощь ветеранам).

Наибольшая доля пожертвований (38,2% совокупного объёма) совершается жителями Москвы и Московской области. В тройку лидеров также входят Ростовская (9%) и Ленинградская области (6,1%). При этом регионы, принимающие активное участие в благотворительности, различаются по основным направлениям пожертвований. В Москве и Московской области преобладают платежи в категории «Дети», жители Пермского края активнее всего помогают развитию образования, а Свердловская область поддерживает религиозные организации.

Рассматриваются только платежи тем получателям, которых можно однозначно отнести к одной из категорий.

**График 4. Распределение пожертвований по основным направлениям и регионам**

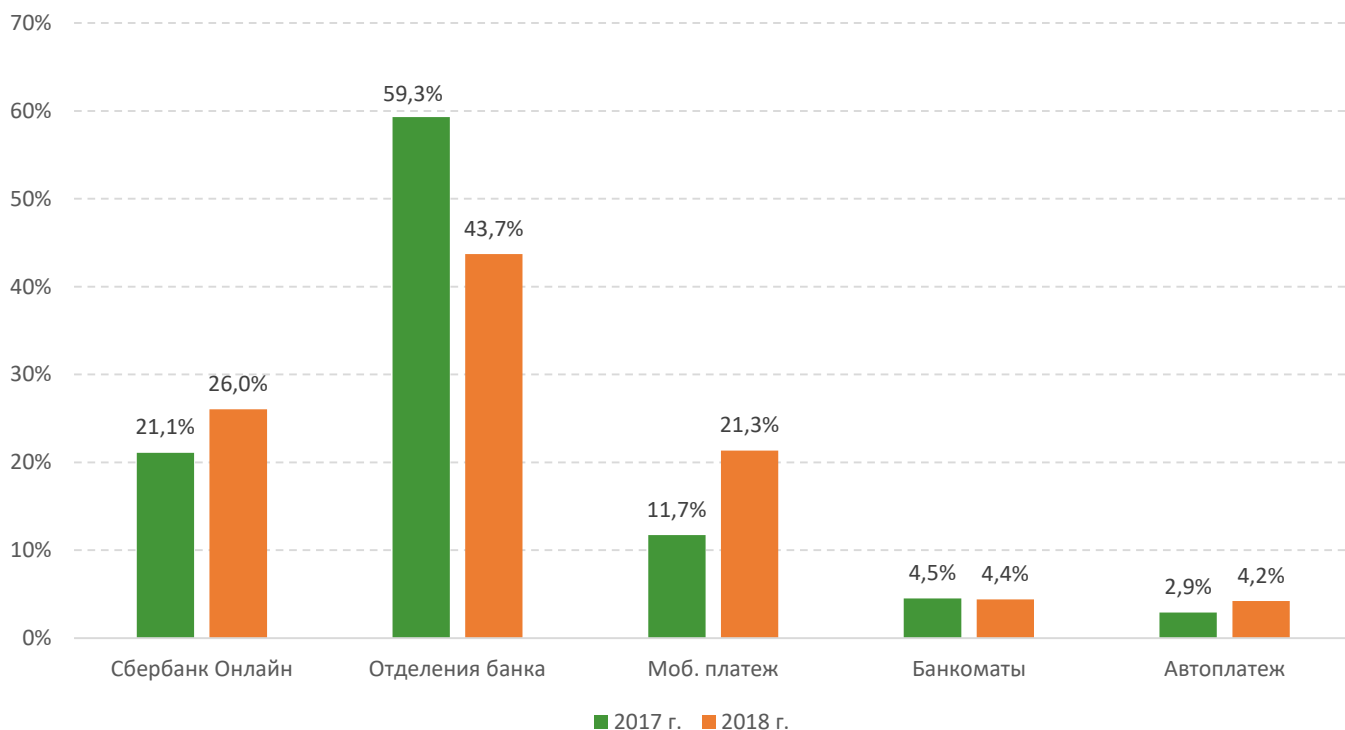


Источник: Сбербанк

Наибольшая доля благотворительных платежей по-прежнему осуществляется через отделения банка (43,7%). Тем не менее россияне стали гораздо активнее использовать онлайн-каналы. По итогам 2018 г. на второе место вышло приложение Сбербанк Онлайн: доля платежей, совершенных таким способом, достигла 26%. Существенно увеличилась и популярность платежей через СМС-сообщения: их доля выросла почти на 10 п.п. и составила 21,3%.

<sup>1</sup> Рассматриваются только платежи тем получателям, которых можно однозначно отнести к одной из категорий.

График 5. Структура пожертвований по каналам платежей



Источник: Сбербанк

Резкое падение доли платежей, внесённых с посещением отделения, – это прямое следствие повышения доступности других каналов. Частота использования Сбербанк Онлайн, текстовых сообщений, автоплатежей быстро растёт. Последнее особенно отрадно ввиду того, что именно постоянные небольшие взносы считаются наиболее устойчивым источником средств для нуждающихся. А для многих россиян благотворительность постепенно становится привычной частью расходов.

Проект «СберДанные» — инициатива Сбербанка по обработке и анализу больших данных. На основе информации, получаемой из платёжных систем и общедоступных источников, эксперты банка предоставляют количественные характеристики социально-экономических процессов, происходящих в стране на макро- и микроэкономическом уровне. При анализе используются только агрегированные обезличенные данные. Идентифицировать по ним конкретных клиентов невозможно. Персональная информация и любая информация, составляющая коммерческую тайну, не раскрываются.

Проект реализуется совместно с Центром прикладных данных и «Платформой ОФД».

Центр прикладных данных — экспертная команда Сбербанка, специализирующаяся на подготовке коммерческих отчетов по индивидуальным заказам.

«Платформа ОФД» — крупнейший оператор фискальных данных России по версии CNews Analytics. Через неё обрабатываются данные каждой четвёртой кассы в стране; в системе компании активно более 600 тыс. контрольно-кассовой техники по всей территории РФ. «Платформа ОФД» ежедневно передаёт в Федеральную налоговую службу более 30 млн кассовых чеков.

При публикации материалов проекта ссылка на Сбербанк обязательна.

## Приложение 1. Пожертвования по программе адресных пожертвований на благотворительной платформе «Сбербанк Вместе» по состоянию на дату выпуска отчета

История	Направление	Число благотворителей	Собранная сумма, руб.	Необходимая сумма, руб.
Адаптация к обычной жизни после инсульта (комплекс реабилитационных мероприятий, направленный на восстановление повседневной деятельности человека после инсульта)	«Взрослым»	240	173 288	210 000
Выход из изоляции для слепоглухих людей (оплата сопровождающих для слепо-глухих людей)	«Взрослым»	267	179 800	300 000
Комфорт для ветеранов (функциональные кровати для дома ветеранов)	«Взрослым»	501	447 683	654 000
Протез для ветерана боевых действий	«Взрослым»	346	454 200	1 500 000
Услышать новый год (слуховые аппараты для ветеранов)	«Взрослым»	187	145 390	760 000
«Лыжи мечты» для семьи Фирсановых* (курсы терапевтических роликов и горных лыж для детей с диагнозом ДЦП)	«Детям»	204	200 000	200 000
Бесплатная реабилитация для детей после тяжелых болезней*	«Детям»	110	124 785	92 000
Восстановительное лечение для Миши* (диагноз ДЦП)	«Детям»	276	256 080	250 000
Добрый новогодний подарок* (оплата занятий для детей с особенностями развития)	«Детям»	3 586	2 903 413	3 000 000
Забота – лучший подарок для детей на Новый год! (оплата сиделок для тяжелобольных детей)	«Детям»	12 296	927 666	1 000 000
Здоров на следующий день* (средства на медицинские устройства, окклюдеры, необходимые для проведения безболезненных операций детям)	«Детям»	646	500 200	500 000
Лечебное питание	«Детям»	133	143 846	220 000
Научи его друЖИТЬ!* (оплата психологов-кураторов для детей из интернатов и детских домов)	«Детям»	147	512 419	423 000

\* Сбор по этим проектам завершён.

История	Направление	Число благотворителей	Собранная сумма, руб.	Необходимая сумма, руб.
Первый чемпионат по мини-футболу для детей с синдромом Дауна	«Детям»	189	309 348	417 000
Площадка здорового детства (строительство спортивной площадки в реабилитационном центре)	«Детям»	205	128 723	1 200 000
Последняя операция на пути к выздоровлению* (хирургическое лечение челюстно-лицевой области)	«Детям»	374	305 400	305 100
Свети, Святослав (комплексная профессиональная реабилитация для Святослава с диагнозом ДЦП)	«Детям»	264	229 990	250 000
Сиделки для тяжелобольных детей*	«Детям»	187	158 350	149 720
Сохраняем связи детям с опухолью костей* (искусственные связи LARS, которые применяются для эндопротезирования пяти детям)	«Детям»	519	420 390	420 000
Социальные гостиницы для воспитанников детских домов (оснащение специально оборудованных помещений в стенах детских домов)	«Детям»	222	178217	298350
Услышать мир вместе с Дмитрием Маликовым (слуховые аппараты для мальчиков Павла и Ильи)	«Детям»	407	346 661	480 000
Услышать мир вместе с Дмитрием Маликовым (слуховой аппарат для Ксюши)	«Детям»	137	91 776	243 000
Мастерская скрипки для юных музыкантов	«Культуре»	101	154 533	250 000
Корм для зубров в зимний период	«Природе»	765	150 240	210 000
Сохраним дикого северного оленя на Таймыре	«Природе»	251	230 200	500 000
Ремонт тигриных вольеров*	«Природе»	4 377	402 769	400 000
Сохраним снежного барса! (защита нежного барса от браконьеров)	«Природе»	796	232 330	300 000
Социальное зоотакси «РЭЙмобиль» спасает жизни (обслуживание автомобиля, который перевозит животных из приюта в ветеринарные клиники)	«Природе»	330	131 600	240 000

\* Сбор по этим проектам завершён.

## Приложение 2. Структура благотворительных платежей по регионам и направлениям

Регион	Сумма, млн руб.	Дети	Религия	Образование	Спорт	Прочее, %
Москва и Московская обл.	1463,42	29,70%	22,38%	1,86%	0,15%	45,90%
Ростовская область	345,35	2,47%	1,46%	0,13%	0,81%	95,15%
Ленинградская область	234,43	28,96%	9,35%	2,04%	0,57%	59,07%
Краснодарский край	193,20	25,68%	2,15%	0,00%	0,13%	72,03%
Самарская область	115,27	15,24%	10,98%	12,08%	0,11%	61,59%
Пермский край	99,70	6,96%	16,80%	22,25%	0,32%	53,66%
Свердловская область	97,56	14,02%	20,10%	5,25%	0,30%	60,33%
Саратовская область	73,71	12,67%	5,27%	10,74%	1,95%	69,38%
Новосибирская область	68,85	33,67%	4,89%	7,92%	0,46%	53,07%
Республика Татарстан	63,25	16,10%	5,33%	6,87%	0,74%	70,97%
Омская область	51,67	6,29%	1,04%	18,31%	2,23%	72,13%
Ставропольский край	48,63	10,98%	4,57%	0,00%	0,10%	84,35%
Нижегородская область	46,43	30,98%	9,66%	10,67%	2,79%	45,90%
Республика Башкортостан	41,77	33,63%	3,44%	18,01%	0,32%	44,61%
Воронежская область	36,51	17,11%	7,35%	8,16%	1,37%	66,01%
Приморский край	35,40	11,27%	3,13%	0,06%	0,38%	85,15%
Челябинская область	32,50	17,64%	6,84%	1,89%	23,27%	50,36%
Красноярский край	31,15	40,71%	4,79%	11,89%	0,45%	42,16%
Астраханская область	30,43	4,58%	3,22%	0,01%	1,71%	90,48%
Удмуртская Республика	29,60	11,17%	64,9%	5,80%	0,13%	76,41%